

# コウバイネット 案件参加マニュアル 《サプライヤ様向け》

Ver2.2

# 目次

1. 案件参加の流れ.....	3
2. 案件参加準備 .....	4
1) ログイン方法 .....	4
2) 利用規約の確認.....	4
3) トップページ画面.....	4
4) 案件管理画面について.....	5
3. 入札案件の参加方法 .....	6
1) ログイン .....	6
2) 入札案内書確認.....	6
3) 提案・質疑応答 .....	7
(1) 提案・質疑のアップロード .....	7
(2) 提案・質疑回答書のダウンロード.....	8
4) 参加申込.....	8
(1) 参加の場合の手続き.....	8
(2) 辞退の場合の手続き.....	9
4. 入札トレーニング .....	10
1) ログイン .....	10
2) 入札トレーニング画面の表示.....	10
3) 操作方法の確認.....	11
(1) 入札操作方法.....	11
(2) 入札金額の入力方法.....	11
5. 入札当日.....	12
1) 参加方法.....	12
2) 入札時の注意点、.....	13
(1) 入札時の3つの注意点 .....	13
(2) 入札金額が入力できない場合 .....	13
3) 入札終了時間と延長時間.....	13
4) 見積提出.....	14
6. 見積提出案件の参加方法 .....	15
1) ログイン .....	15
2) 見積依頼書確認.....	15
3) 提案・質疑応答 .....	15
(1) 提案・質疑のアップロード .....	15
(2) 提案・質疑回答書のダウンロード.....	16
4) 参加申込.....	17
(1) 参加の場合の手続き.....	17
(2) 辞退の場合の手続き.....	17
5) 見積提出.....	18
9. その他.....	19
1) 会社情報の編集.....	19
2) 会社情報の更新・データ追加.....	19
3) 担当者情報の更新・データ追加.....	20

## 1. 案件参加の流れ

---

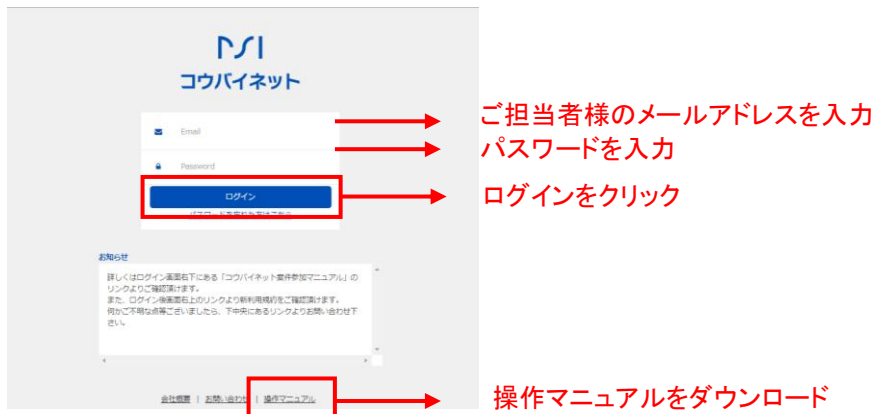
- 1) コウバイネットへのログイン  
※案件は「入札(リバースオークション)」「見積提出」の2種類がございます。
- 2) 登録手続  
利用規約を確認の上、同意いただき、会社情報/担当者情報をご登録ください。
- 3) 案件情報の確認  
案件の関連情報についてファイルをダウンロードし、ご確認ください。
- 4) 提案質疑書の提出/提案質疑回答書の確認  
案件に対する提案質疑書をご提出ください。  
提案質疑に対する回答をダウンロードし、ご確認ください。
- 5) 参加申込/辞退の手続き  
参加申込/辞退の手続きを行います。  
入札に参加する場合は、必要に応じて事前に入札トレーニングを行います。
- 6) 入札/見積提出  
入札:コウバイネットで入札し、入札後に見積提出を行います。  
見積提出:コウバイネットで見積書を提出します。
- 7) 面談  
入札/見積提出結果に基づき見積書の提出を行います。  
優先交渉権を得た場合、発注者であるバイヤー企業と面談を行います。
- 8) 決定

※次ページ以降の画面イメージはお使いのインターネットブラウザによって、表示内容が異なる可能性があります。予めご了承ください。

## 2. 案件参加準備

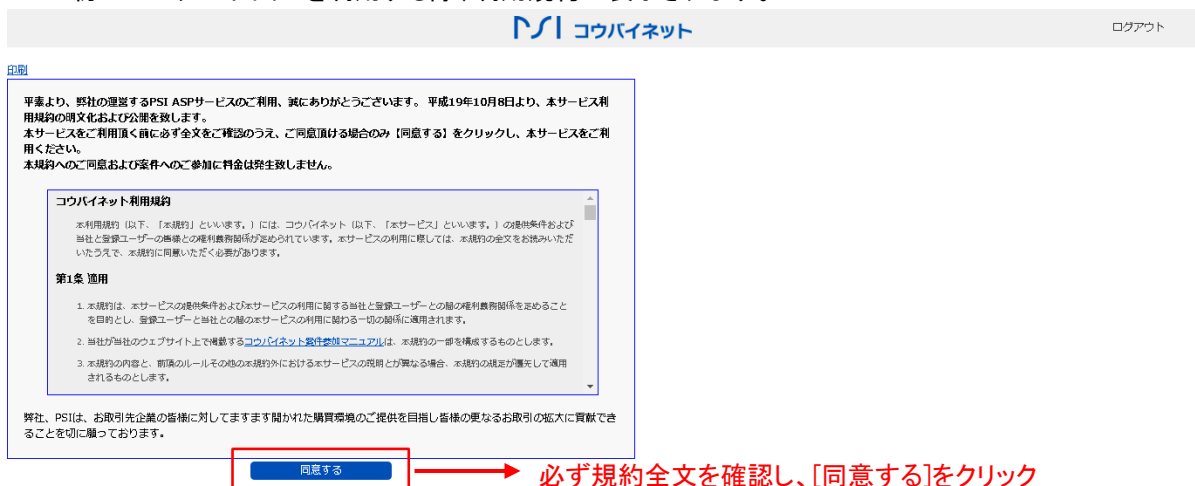
### 1) ログイン方法

https://koubai.psic.jp の URL を入力し WEB ページを開いてください。  
(SSL 通信を使用しますので、https の“ s ”まで注意して入力してください。)  
株式会社 PSI よりお送りする、Email・Passwoed を入力しログインをしてください。  
(初期設定で Email・Password は株式会社 PSI で登録しております)



### 2) 利用規約の確認

初めてコウバイネットを利用する際、利用規約が表示されます。



### 3) トップページ画面

ログイン後、下記トップ画面が表示されます。



- ① 入札案内書一覧 : 入札案件内容の確認ができます。
- ② 見積依頼書一覧 : 見積案件内容の確認ができます。
- ③ 会社情報編集 : 登録情報の編集ができます。※19 ページ参照

#### 4) 案件管理画面について

このページでは、案件参加に関する手続き、および状況の確認ができます。

案件検索結果									
1	2	3	4	5	6	7	8	9	10
案件No.	案件名	応札開始時刻 (日本標準時)	応札締切日 (日本標準時)	決定開始金額	状態	入札案内書	提案・質疑応答	入札	見積書
PSI16050	<a href="#">複合機 (デモ)</a>	2016/06/10 13:30:00	2016/06/10 14:00:00	850,000円	予約中	入札案内書のダウンロードが未完了です。 <a href="#">ダウンロード</a>	<a href="#">提案・質疑応答</a>	<a href="#">辞退する</a>	<a href="#">見積書</a>
PSI15001	<a href="#">コピー機本体及びカウンター料金</a>	2015/02/27 13:30:00	2015/02/27 14:00:00	4,000,000円	終了	-	-	<a href="#">結果</a>	<a href="#">見積書</a>
PSI14820	<a href="#">入札トレーニング</a>	2015/01/08 20:40:00	2017/01/09 22:50:00	2,800,000,000円	応札中	<a href="#">ダウンロード</a>	<a href="#">提案・質疑応答</a>	<a href="#">[入札]</a>	<a href="#">見積書</a>

<< 前へ 1 次へ >>  
3件中 1 - 3件目 (全1ページ)

- ① 案件 No. : 案件の管理 No.
- ② 案件名 : 案件の名称 ※1 下記図参照
- ③ 応札開始時刻 : 入札開始時刻
- ④ 応札締切日 : 入札終了予定時刻
- ⑤ 決定開始金額 : 入札開始金額
- ⑥ 状態 : 案件の状態
- ⑦ 入札案内書 : 入札案内書のダウンロード  
※すべての資料をダウンロードすると参加申込ができます。
- ⑧ 提案・質疑応答 : 提案・質疑ファイルのアップロード/提案・質疑回答書ファイルのダウンロード
- ⑨ 入札 : 参加の手続き/辞退の手続き/入札画面
- ⑩ 見積書 : 見積書の提出

※1 案件名をクリックすると、下記画面が表示されます。

トラブルが発生した場合は[トラブル発生！]をクリックしてください。

PSI 管理者にトラブルが通知されます。

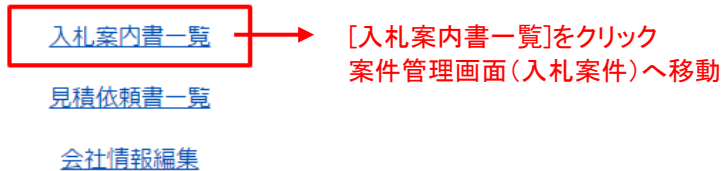
操作	
トラブル発生時連絡用ボタン	<a href="#">トラブル発生！</a>

→ トラブルが発生した場合は、  
[トラブル発生！]をクリック

### 3. 入札案件の参加方法

#### 1) ログイン

コウバイネットにログインすると、トップ画面が表示されます。



#### 2) 入札案内書確認

入札案内書が開示されると、ご担当者様宛てに「入札案内書開示のお知らせ」がメールで送信されます。

※コウバイネットに直接ログインをするか、お知らせの電子メールに記載されているリンク先よりログインし、下記手順にて入札案内書をダウンロードいただき、内容をご確認ください。

トップ > 入札案内書

#### 案件検索結果

案件名 <input type="text"/> 検索									
案件No.	案件名	応札開始時刻 (日本標準時)	応札締切日 (日本標準時)	決定開始金額	状態	入札案内書	提案・質疑応答	入札	見積書
PSI16050	集合機 (デモ)	2016/06/10 13:30:00	2016/06/10 14:00:00	850,000円	予約中	入札案内書のダウンロードが未完了です。 ダウンロード	提案・質疑応答	～ 経過する	見積書
PSI15001	コピー機本体及びカウンター料金	2015/02/27 13:30:00	2015/02/27 14:00:00	4,000,000円	終了			結果	見積書
PSI14820	入札トレーニング	2015/01/08 20:40:00	2017/01/09 22:50:00	2,800,000,000円	応札中	ダウンロード	提案・質疑応答	[入札]	見積書

[ダウンロード]をクリック

資料名	入札案内書
ファイル	1 入札案内書 デモ.xlsx
状態	あなたはまだダウンロードしていません

①ファイル名をクリックし、  
ダウンロードしてください。

資料名	入札案内書
ファイル	入札案内書 デモ.xlsx
状態	2 2016/05/06 13:43にダウンロードが完了しています。

②ダウンロードが完了すると、  
状態に表記されます。

### 3) 提案・質疑応答

#### (1) 提案・質疑のアップロード

入札案内書(Excel)に関する提案・質疑をコウバイネットにアップロードしてください。

No.	配布資料名	頁番号	記載項目	質疑	回答
例	見積依頼書	3	支払条件	支払条件の変更依頼は可能でしょうか	不可とします。 記載内容に沿ってお支払いさせていただきます。
1					
2					
3					
4					

②入札案内書についての提案・質疑を記入し、  
任意のファイルに保存

①入札案内書末尾シート[質疑回答書]をクリック

コウバイネットにログインし、案件管理画面で該当案件の[提案・質疑応答]をクリックしてください。

案件No.	案件名	応札開始時刻 (日本標準時)	応札締切日 (日本標準時)	決定開始金額	状態	入札案内書	提案・質疑応答	入札	見積書
PSI16050	適合機 (デモ)	2016/06/10 13:30:00	2016/06/10 14:00:00	850,000円	予約中	ダウンロード	提案・質疑応答	参加申し込みをする 締結する	見積書

[提案・質疑応答]をクリック

1

2

ファイルを選択

質疑提出

管理者からの質疑応答ファイル			
時間	会社種別	ファイル	DL状況
管理者からの質疑応答ファイルはありません			

御社の質疑ファイル	
時間	ファイル
御社の質疑ファイルはありません	

- ① [ファイルを選択]をクリックし、提案・質疑としてアップロードしたいファイルを選択してください。
- ② [質疑提出]をクリックしてください。

3

ファイルを選択

質疑提出

管理者からの質疑応答ファイル			
時間	会社種別	ファイル	DL状況
管理者からの質疑応答ファイルはありません			

御社の質疑ファイル	
時間	ファイル
2016/05/06 14:50	質疑提案書 デモ.xlsx

- ③ ファイルのアップロードが完了すると[御社の質疑ファイル]に表示されます。

## (2) 提案・質疑回答書のダウンロード

提案・質疑を取りまとめ、回答を記載した資料を[質疑応答ファイル]として開示します。  
 ファイルが開示されますとご担当者様宛てに「質疑応答開示のお知らせ」がメールで送信されます。  
 ※コウバイネットに直接ログインをするか、お知らせの電子メールに記載されているリンク先より  
 ログインし、下記手順にて入札案内書をダウンロードいただき、内容をご確認ください。

管理者からの質疑応答ファイル			
時間	会社種別	ファイル	DL状況
2016/05/06 14:56	管理会社	<a href="#">質疑回答書_デモ.xlsx</a>	御社はまだダウンロードしていません

ファイル名をクリックし、ダウンロード

※質疑応答ファイルを確認いただき、案件参加をご検討ください。

## 4) 参加申込

案件参加の申し込みを行います。参加には必ず以下の[参加申込]の手続きが必要となります。

※参加申込の手続きは、入札案内書・提案質疑応答ファイルを事前に  
 全てダウンロードする必要があります。

### (1) 参加の場合の手続き

案件管理画面で「参加申し込みをする」をクリックしてください。

案件No.	案件名	応札開始時刻 (日本標準時)	応札締切日 (日本標準時)	決定開始金額	状態	入札案内書	提案・質疑応答	入札	見積書
PSI16050	<a href="#">複合機 (デモ)</a>	2016/05/09 14:00:00	2016/05/09 14:30:00	85,000,000円	予約中	<a href="#">ダウンロード</a>	<a href="#">提案・質疑応答</a>	<a href="#">参加申し込みをする</a>	<a href="#">見積書</a>
PSI15001	<a href="#">コピー機本体及びカウンター料金</a>	2015/02/27 13:30:00	2015/02/27 14:00:00	4,000,000円	終了	-	-	<a href="#">結果</a>	<a href="#">見積書</a>
PSI14820	<a href="#">入札トレーニング</a>	2015/01/08 20:40:00	2017/01/09 22:50:00	2,800,000,000円	応札中	<a href="#">ダウンロード</a>	<a href="#">提案・質疑応答</a>	<a href="#">[入札]</a>	<a href="#">見積書</a>

[参加申し込みをする]をクリック

ご誓約事項をご確認の上、全てチェックを入れ、[参加申し込み]をクリックしてください。

> 参加申し込み

複合機 (デモ) の参加申し込みを受け付けます。  
 以下の注意事項にすべてチェックをいれた上で、参加申し込みをしてください。

- ☒ 開始価格(85,000,000円)を下回れます
  - ☒ 入札を行います
  - ☒ 談合は行いません
- 入札参加における、確認事項や付帯条件等があればお書きください。

参加申し込み

チェックをし、[参加申し込み]をクリック

案件No.	案件名	応札開始時刻 (日本標準時)	応札締切日 (日本標準時)	決定開始金額	状態	入札案内書	提案・質疑応答	入札	見積書
PSI16050	<a href="#">複合機 (デモ)</a>	2016/05/09 14:00:00	2016/05/09 14:30:00	85,000,000円	予約中	<a href="#">ダウンロード</a>	<a href="#">提案・質疑応答</a>	<a href="#">[入札]</a>	<a href="#">見積書</a>

案件参加の申し込みを行うと、案件管理画面の[参加申し込みをする]が[入札]表示に切り替わり、  
 入札画面を確認できます。



## (2) 辞退の場合の手続き

案件管理画面で[辞退する]をクリックしてください。

案件No.	案件名	応札開始時刻 (日本標準時)	応札締切日 (日本標準時)	決定開始金額	状態	入札案内書	提案・質疑応答	入札	見積書
PSI16050	<a href="#">適合機 (デモ)</a>	2016/05/09 14:00:00	2016/05/09 14:30:00	85,000,000円	予約中	<a href="#">ダウンロード</a>	<a href="#">提案・質疑応答</a>	<a href="#">[入札]</a> <a href="#">辞退する</a>	<a href="#">見積書</a>



[辞退する]をクリック

辞退理由にチェックボックスやコメントを入力し、[辞退理由送信]をクリックしてください。  
今後の他の案件をご案内する際の基準となります。

トップ > 入札案内書 > 適合機 (デモ) > 参加辞退

株式会社購買戦略研究所プレミアムバイヤー 適合機 (デモ) に関して、辞退を受付いたします。

以下より辞退理由を選択してください。(複数選択可)

- ☒ 該当業務もしくは品目の取り扱いがない
- ☐ 業務エリア外
- ☐ 見積もり期間が短い (どの程度の期間なら可能かを下記のテキストボックスにお書きください)
- ☐ 金額不一致 (いくぐらいなら可能かを下記のテキストボックスにお書きください)

その他見送り要件に一致しない場合は以下に内容をお書きください

辞退理由送信

[辞退理由送信]をクリック

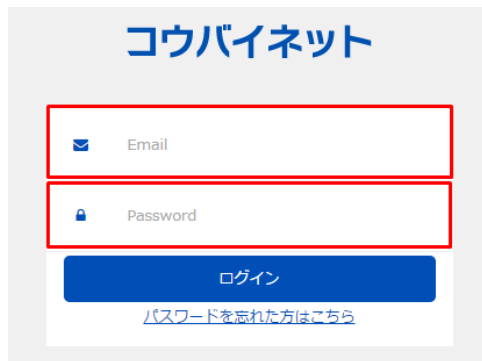
「ご協力ありがとうございました。」というコメントがでると辞退手続きは完了となります。

## 4. 入札トレーニング

### 1) ログイン

実際の入札参加前に、デモ画面で操作行うことができます。  
ログイン画面で以下の Email、Password を入力してください。

Email: supp@psic.jp  
Password: 7777



コウバイネット

Email

Password

ログイン

[パスワードを忘れた方はこちら](#)

[入札案内書一覧]をクリックしてください。



入札案内書一覧

見積依頼書一覧

会社情報編集

### 2) 入札トレーニング画面の表示

案件管理画面の案件 No.[PSI14820]の[入札]をクリックしてください。

案件No.	案件名	応札開始時刻 (日本標準時)	応札締切日 (日本標準時)	決定開始金額	状態	入札案内書	提案・質疑応答	入札	見積書
PSI14820	<a href="#">入札トレーニング</a>	2015/01/08 20:40:00	2017/01/09 22:50:00	2,800,000,000円	応札中	<a href="#">ダウンロード</a>	<a href="#">提案・質疑応答</a>	<a href="#">[入札]</a>	<a href="#">見積書</a>

[入札]をクリック

入札のトレーニング画面が表示されます。

### 入札トレーニング画面



コウバイネット

利用規約 ログアウト

トップ > 入札案内書 > 入札トレーニング > 入札

株式会社入札トレーニング

現在時刻(日本標準時):15:51:16 残り時間:5046:58:43

応札件数: 447

入札情報最終取得時間: 15:51:14

	応札日時(日本標準時)	応札価格(円)	コメント
最安入札価格	2016/06/13 12:06:44	210,220,000	
御社最終入札価格	2016/06/13 12:06:44	210,220,000	
ステータス	御社の入札金額が最安値です		

案件No.	PSI14820	決定開始金額	2,800,000,000円
案件名	入札トレーニング		
応札開始時刻(日本標準時)	2015/01/08 20:40:00	最低下付幅価格	10,000円
応札終了予定時刻(日本標準時)	2017/01/09 22:50:00	最高下付幅価格	100,000円
延長最終終了時刻(日本標準時)	2017/01/09 23:30:00	応札延長時間	10分

入札金額を入力して「入札」ボタンをクリックしてください  
方向キー↑↓で入札金額を調整できます

入札金額 210210000 円

2億1021万円

コメント

入札

### 3) 操作方法の確認

#### (1) 入札操作方法

入札トレーニングの画面で、操作方法を確認してください。

株式会社入札トレーニング  
現在時刻(日本標準時): 13:23:00 残り時間: 5865:26:59  
応札件数: 372

入札情報最終取得時間: 13:23:00

	応札日時(日本標準時)	応札価格(円)	コメント
① 最安入札価格	2016/04/25 15:02:00	212,950,000	2015/03/04 17:13 管理会社 必ずご確認ください
御社最終入札価格	2016/04/25 15:02:00	212,950,000	2015/03/04 17:13 管理会社 ご確認ください!
ステータス	御社の入札金額が最安値です		

② 最低下げ幅価格  
一回の応札で最低下げなければならない価格

③ 最高下げ幅価格  
一回の応札で最大限下げられる価格

入札金額を入力して「入札」ボタンをクリックしてください  
方向キー↑↓で入札金額を調整できます

入札金額: 212940000 円 入札金額を入力

コメント

入札

[入札]をクリック

入札情報最終取得時間: 13:24:53

	応札日時(日本標準時)	応札価格(円)	コメント
最安入札価格	2016/04/25 15:02:00	212,950,000	
御社最終入札価格	2016/04/25 15:02:00	212,950,000	
ステータス	御社の入札金額が最安値です		

案件No. PSI14820 決定開始金額 2,800,000,000円

案件名 入札トレーニング

② 最低下げ幅価格 10,000円

③ 最高下げ幅価格 100,000円

延長最終終了時刻(日本標準時) 2017/01/09 23:30:00 10分

入札金額を入力して「入札」ボタンをクリックしてください  
方向キー↑↓で入札金額を調整できます

入札金額: 212940000 円 2億1294万円

コメント

入札する キャンセル

入札金額の確認画面が表示され、間違いが無ければ[入札する]をクリック

#### (2) 入札金額の入力方法

- ① 「入札金額」の右にあるボックス内に、最安入札価格以下の金額を直接入力してください。この際、「半角の数字」で入力してください。(全角では入札できませんのでご注意ください)

入札金額を入力して「入札」ボタンをクリックしてください  
方向キー↑↓で入札金額を調整できます

入札金額: 210210000 円 2億1021万円

コメント

カーソルを合わせてクリック

半角数字で直接入力し、[入札]をクリック

- ② 「入札金額」の右にあるボックス内にカーソルを合わせクリックし、[Enter]キーを押すと、最安入札価格から最低下げ幅価格を下げた金額で応札ができます。

入札金額を入力して「入札」ボタンをクリックしてください  
方向キー↑↓で入札金額を調整できます

入札金額: 210210000 円 2億1021万円

コメント

カーソルを合わせてクリック

キーボード上の[Enter]キーをクリック

- ③ 「入札金額」の右にあるボックス内にカーソルを合わせクリックし、キーボードの上下の方向キー(↑↓)で金額を変更し応札ができます。下の方向キーを一度クリックすると、最低下げ幅価格を下げた金額が表示されます。表示された金額で応札する場合は、[入札]をクリックしてください。

入札金額を入力して「入札」ボタンをクリックしてください  
方向キー↑↓で入札金額を調整できます

入札金額: 210210000 円 2億1021万円

コメント

カーソルを合わせてクリック

キーボード上[↑↓]キーで価格を変更し、[入札]をクリック

※入札トレーニングが終了したら、ログアウトしてください。

## 5. 入札当日

### 1) 参加方法

案件管理画面で[入札]をクリックしてください。

案件No.	案件名	応札開始時刻 (日本標準時)	応札締切日 (日本標準時)	決定開始金額	状態	入札案内書	提案・質疑応答	入札	見積書
PSI16050	複合機 (デモ)	2017/05/09 14:00:00	2017/05/09 14:30:00	85,000,000円	予約中	<a href="#">ダウンロード</a>	<a href="#">提案・質疑応答</a>	<a href="#">[入札] 参加する</a>	<a href="#">見積書</a>

[入札]をクリック

[入札]をクリックすると、入札中の緊急連絡先を入力する画面が表示されます。  
金額確認の電話や入札時のトラブル対応のため、必ずご記入ください。

緊急連絡先入力

入札担当者の電話番号をご入力ください。運営会社からの応札時連絡先に利用されます

入力を終えるまで入札情報は更新されません

電話番号

操作担当者名

更新

電話番号、操作担当者名を  
記入後、[更新]をクリック

緊急連絡先入力完了すると、入札画面が表示されます。  
開催されると残り時間が表示され、入札金額を打ち込み、応札することができます。

### 入札画面

株式会社入札トレーニング

現在時刻(日本標準時):13:37:33 残り時間: **まだ開催されていません** 応札件数: 0

入札情報最終取得時間: 13:37:31

入札情報	応札日時(日本標準時)	応札価格(円)	コメント
最安入札価格			
御社最終入札価格			
ステータス	御社は入札していません。		

案件No.	PSI16050	決定開始金額	85,000,000円
案件名	複合機 (デモ)		
応札開始時刻(日本標準時)	2017/05/09 14:00:00	最低下げ幅価格	1,000円
応札終了予定時刻(日本標準時)	2017/05/09 14:30:00	最高下げ幅価格	1,000,000円
延長最終終了時刻(日本標準時)	2017/05/09 23:30:00	応札延長時間	10分

入札金額を入力して「入札」ボタンをクリックしてください  
方向キー↑↓で入札金額を調整できます

入札金額

85000000 円

8500万円

コメント

入札

強制ログアウトまでの残り時間

-強制ログアウトとは-

入札の意思無く、他社の入札情報を見るだけといった行為を防止する為の機能です。入札のないまま30分経過した場合に強制ログアウトされ、入札に参加できなくなります。

※その他、基本的な操作方法是前ページ **4.入札トレーニング**と同様になります。

## 2) 入札時の注意点、

本項では、実際の入札時の注意点、トラブルの対応方法をご説明します。

### (1) 入札時の 3 つの注意点

- ① 入札終了直前に応札した場合、インターネット回線の状況等により、応札金額が反映されないことがあります。応札金額が反映されず、入札終了となった場合、バイヤー企業の判断で応札金額が認められないことがあります。  
トラブル防止のため、5 分ほど時間に余裕を持って応札してください。
- ② 30 分以上応札を行わないと、強制ログアウトとなり、入札に参加できなくなります。  
応札の意思がある場合は入札画面上に表示される[継続申請]をクリックするか、株式会社 PSI まで早急にご連絡ください。
- ③ 入札画面上の情報は自動更新ですが、「長い時間更新がありません！ 手動でブラウザを更新してください」のメッセージが出てきたら、F5 キーを押して画面を更新してください。  
また、右記画面が表示された場合、[更新]をクリックしてください。



### (2) 入札金額が入力できない場合

入札金額が反映されない場合、下記の方法でチェックをしてください。

- ① □一度 F5 キーを押し、画面を更新して現在の最安入札価格を確認してください。
- ② □現在の最安入札価格を確認し、「最低下げ幅価格」以下の金額で入札してください。
- ③ □金額は「半角数字」で入力ください。また、キーボードの[↑↓]キーで数字を変更してください。
- ④ □複数社が同じタイミングで入札すると低い方の応札価格が有効とされるため、[入札する]を押しても認識されない事があります。その際は再度①から繰り返してください。

上記でも対応できない場合は、株式会社 PSI 入札オペレーション担当までご連絡ください。

**緊急連絡先: 03-6212-5288**

## 3) 入札終了時間と延長時間

「応札終了予定時刻」の 10 分前以降に応札されると、入札時間が自動延長されます。

- ①「応札終了予定時刻」から②「応札延長時間」に設定された時間が延長されます。  
延長が③「延長最終終了時刻」まで続くと入札は一時中断となり翌営業日開催となります。  
翌営業日の開催が難しい場合は、入札再開日時を別途調整します。

株式会社入札トレーニング

現在時刻(日本標準時): 13:52:08 残り時間: 00:22:51 応札件数: 0

入札情報最終取得時間: 13:52:06

	応札日時(日本標準時)	応札価格(円)	コメント
最安入札価格			
御社最安入札価格			
ステータス	御社は入札していません。		

案件No.	PSI16050	決定開始金額	85,000,000円
案件名	機舎機 (デモ)		
① 入札開始時刻(日本標準時)	2016/05/10 13:45:00	最低下げ幅価格	1,000円
③ 入札終了予定時刻(日本標準時)	2016/05/10 14:15:00	最高下げ幅価格	1,000,000円
② 延長最終終了時刻(日本標準時)	2017/05/09 23:30:00	② 入札延長時間	10分

入札金額を入力して「入札」ボタンをクリックしてください  
 方向キー↑↓で入札金額を調整できます

入札金額: 85000000 円  
 コメント:

強制ログアウトまでの残り時間  
 00:22:51  
 ~強制ログアウトとは~  
 入札の意思無く、他社の入札情報を見るだけといった行為を防止する為の機能です。  
 入札のないまま30分経過した場合に強制ログアウトされ、入札に参加できなくなります。

入札

#### 4) 見積提出

入札結果に基づき見積書の提出(アップロード)をしてください。

コウバイネットにログインし、案件管理画面から該当の案件の[見積書]をクリックしてください。

案件No.	案件名	応札開始時刻 (日本標準時)	応札締切日 (日本標準時)	決定開始金額	状態	入札案内書	提案・質疑応答	入札	見積書
PSI16050	複合機 (デモ)	2016/05/09 14:00:00	2016/05/09 14:30:00	85,000,000円	応札中	<a href="#">ダウンロード</a>	<a href="#">提案・質疑応答</a>	<a href="#">[入札]</a>	<a href="#">[見積書]</a>
PSI15001	コピー機本体及びカウンター料金	2015/02/27 13:30:00	2015/02/27 14:00:00	4,000,000円	終了	-	-	<a href="#">[提案]</a>	<a href="#">[見積書]</a>
PSI14820	入札トレーニング	2015/01/08 20:40:00	2017/01/09 22:50:00	2,800,000,000円	応札中	<a href="#">ダウンロード</a>	<a href="#">提案・質疑応答</a>	<a href="#">[入札]</a>	<a href="#">[見積書]</a>

[見積書]をクリック

見積金額(税別)
1
 円

見積ファイル
2
[ファイルを選択](#)

3
[見積提出](#)

- ① 総額の見積金額を入力してください。
- ② [ファイルを選択]をクリックし、該当の見積書ファイルを選択してください。
- ③ [見積提出]をクリックしてください。

見積書	金額(税別)	アップロード日時
4 <a href="#">見積書.xlsx</a>	15,000,000円	2016/05/09 15:02

見積金額(税別)
 円

見積ファイル
[ファイルを選択](#)

[見積提出](#)

- ④ アップロードが完了すると、画面上に表示されます。  
見積書の提出が完了となります。

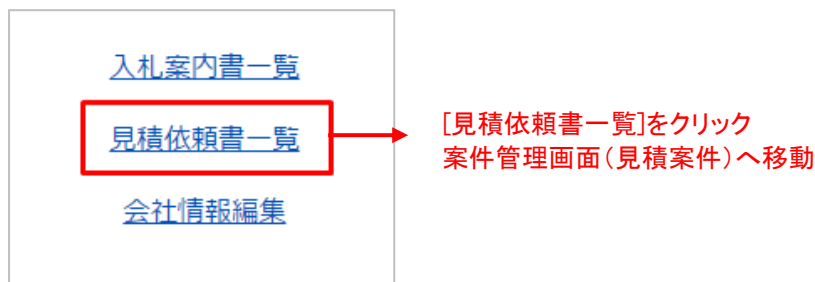
※優先交渉権を得た場合、発注者であるバイヤー企業と面談することになります。

PSI 担当者より改めてご連絡をさせていただきますので、お待ちください。

## 6. 見積提出案件の参加方法

### 1) ログイン

コウバイネットにログインすると、トップ画面が表示されます。



### 2) 見積依頼書確認

見積依頼書が開示されますと、ご担当者様宛てに「見積依頼書開示のお知らせ」の電子メールが送信されます。

※コウバイネットに直接ログインをすると、お知らせの電子メールに記載されているリンク先よりログインし、下記手順にて入札案内書をダウンロードいただき、内容をご確認ください。

案件No.	案件名	見積提出期限 (日本標準時)	状態	見積依頼書	提案・質疑応答	見積提出	案件参加
PSI16666	PC	2016/05/20 12:00:00	開示期間中	見積依頼書のダウンロードが未完了です。 ダウンロード	提案・質疑応答	-	経過する
PSI16667	コピー機	2016/05/20 12:00:00	開示期間中	ダウンロード	提案・質疑応答	-	参加申し込みを行う 経過する

資料名	PC_設置_保守込み_見積依頼書_入札トレーニング用.xlsx
ファイル	1 PC_設置_保守込み_見積依頼書_入札トレーニング用.xlsx
状態	あなたはまだダウンロードしていません

①ファイル名をクリックし、ダウンロードしてください。

資料名	PC_設置_保守込み_見積依頼書_入札トレーニング用.xlsx
ファイル	PC_設置_保守込み_見積依頼書_入札トレーニング用.xlsx
状態	2 2016/05/09 15:08にダウンロードが完了しています。

②アップロードが完了すると、状態に表記されます。

### 3) 提案・質疑応答

#### (1) 提案・質疑のアップロード

見積依頼書(Excel)に関する提案・質疑をコウバイネットにアップロードしてください。

No.	配布資料名	頁番号	記載項目	質疑	回答
例	見積依頼書	3	支払条件	支払条件の変更依頼は可能でしょうか	不可とします。 記載内容に沿ってお支払いさせていただきます。
1					
2					
3					
4					

②見積依頼書についての提案・質疑を記入し、任意のファイルに保存

①見積依頼書末尾シート[質疑回答書]をクリック

コウバイネットにログインし、案件管理画面で該当案件の[提案・質疑応答]をクリックしてください。

案件No.	案件名	見積提出期限 (日本標準時)	状態	見積依頼書	提案・質疑応答	見積提出	案件参加
PS116666	PC	2016/05/20 12:00:00	公開終了	<a href="#">ダウンロード</a>	<a href="#">提案・質疑応答</a>	<a href="#">アップロード</a>	

[提案・質疑応答]をクリック

① ファイルを選択 ② 質疑提出

管理者からの質疑応答ファイル

時間	会社種別	ファイル	DL状況
管理者からの質疑応答ファイルはありません			

御社の質疑ファイル

時間	ファイル
御社の質疑ファイルはありません	

- ① [ファイルを選択]をクリックし、提案・質疑としてアップロードするファイルを選択してください。
- ② [質疑提出]をクリックしてください。

③ ファイルのアップロードが完了すると「御社の質疑ファイル」に表示されます。

ファイルを選択 質疑提出

管理者からの質疑応答ファイル

時間	会社種別	ファイル	DL状況
管理者からの質疑応答ファイルはありません			

御社の質疑ファイル

時間	ファイル
2016/05/06 14:50	<a href="#">質疑提案書_デモ.xlsx</a>

## (2) 提案・質疑回答書のダウンロード

提案・質疑を取りまとめ、回答を記載した資料を「質疑応答ファイル」として開示します。  
 ファイルが開示されますとご担当者様宛てに「質疑応答開示のお知らせ」がメールで送信されます。  
 ※コウバイネットに直接ログインをするか、お知らせの電子メールに記載されているリンク先よりログインし、下記手順にて入札案内書をダウンロードいただき、内容をご確認ください。

管理者からの質疑応答ファイル			
時間	会社種別	ファイル	DL状況
2016/05/06 14:56	管理会社	<a href="#">質疑回答書_デモ.xlsx</a>	御社はまだダウンロードしていません

ファイル名をクリックし、ダウンロード

※質疑応答ファイルを確認いただき、案件参加をご検討ください。



#### 4) 参加申込

案件参加の申し込みを行います。見積提出には必ず以下の[参加申込]の手続きが必要となります。

※参加申込の手続きは、見積依頼書・提案質疑応答ファイルを事前に全てダウンロードする必要があります。

##### (1) 参加の場合の手続き

案件管理画面で[参加申し込みを行う]をクリックしてください。

案件No.	案件名	見積提出期限 (日本標準時)	状態	見積依頼書	提案・質疑応答	見積提出	案件参加
PSI16666	PC	2016/05/20 12:00:00	開示期間中	<a href="#">ダウンロード</a>	<a href="#">提案・質疑応答</a>	-	<a href="#">参加申し込みを行う</a> <a href="#">辞退する</a>

[参加申し込みを行う]をクリック

利用規約をご確認の上、[同意します]にチェックを入れ、[参加申し込み]をクリックしてください。

トレーニングバイヤー PC に関して、[利用規約](#)に同意した上でお申込下さい。

☒ 同意します  
☐ 同意しません

また、確認事項や付帯条件等があれば下記にご記入下さい

[参加申し込み](#)

[参加申し込み]をクリック

案件参加の申し込みを行うと、案件管理画面の[見積提出]の項目に[アップロード]が表示されます。

##### (2) 辞退の場合の手続き

案件管理画面で[辞退する]をクリックしてください。

案件No.	案件名	見積提出期限 (日本標準時)	状態	見積依頼書	提案・質疑応答	見積提出	案件参加
PSI16666	PC	2016/05/20 12:00:00	開示期間中	<a href="#">ダウンロード</a>	<a href="#">提案・質疑応答</a>	-	<a href="#">参加申し込みを行う</a> <a href="#">辞退する</a>

[辞退する]をクリック

今後の他の案件をご案内する際の基準となりますので、辞退理由にチェックボックスやコメントを入力し、[辞退理由送信]をクリックしてください。

トレーニングバイヤー PC に関して、辞退を受付いたします。

以下より辞退理由を選択してください。(複数選択可)

☒ 該当業務もしくは品目の取り扱いがない  
☐ 業務エリア外  
☐ 見積もり期間が短い (どの程度の期間なら可能かを下記のテキストボックスにお書きください)  
☐ 金額不一致 (いくらかいなら可能かを下記のテキストボックスにお書きください)  
その他見積り要件に一致しない場合は以下に内容をお書きください

[辞退理由送信](#)

[辞退理由送信]  
をクリック

トレーニングバイヤー PC に関して、辞退を受付いたします。

以下より辞退理由を選択してください。(複数選択可)

☒ 該当業務もしくは品目の取り扱いがない  
☐ 業務エリア外  
☐ 見積もり期間が短い (どの程度の期間なら可能かを下記のテキストボックスにお書きください)  
☐ 金額不一致 (いくらかいなら可能かを下記のテキストボックスにお書きください)  
その他見積り要件に一致しない場合は以下に内容をお書きください

ご協力ありがとうございました。

「ご協力ありがとうございました。」とコメントが出て、辞退手続きが完了となります。

## 5) 見積提出

見積書の提出(アップロード)をしてください。

コウバイネットにログインし、案件管理画面から該当の案件の[アップロード]をクリックしてください。

案件No.	案件名	見積提出期限 (日本標準時)	状態	見積依頼書	提案・質疑応答	見積提出	案件参加
PSI16666	PC	2016/05/20 12:00:00	開示期間中	<a href="#">ダウンロード</a>	<a href="#">提案・質疑応答</a>	<a href="#">アップロード</a>	

[アップロード]をクリック

見積金額(税別)

1

円

見積ファイル

2

ファイルを選択

3

見積提出

- ① 総額の見積金額を入力してください。
- ② [ファイルを選択]をクリックし、該当の見積書ファイルを選択してください。
- ③ [見積提出]をクリックしてください。

4

見積書

金額(税別)

アップロード日時

見積書.xlsx

15,000,000円

2016/05/09 15:02

見積金額(税別)

円

見積ファイル

ファイルを選択

見積提出

- ④ アップロードが完了すると、画面上に表示されます。  
見積書の提出が完了となります。

※優先交渉権を得た場合、発注者であるバイヤー企業と面談することになります。

PSI 担当者より改めてご連絡をさせていただきますので、お待ちください。

## 9. その他

### 1) 会社情報の編集

御社の登録情報を編集することができます。

[入札案内書一覧](#)

[見積依頼書一覧](#)

[会社情報編集](#)

ログイン後のトップ画面より  
[会社情報編集]をクリック

### 2) 会社情報の更新・データ追加

会社情報の[編集]をクリックしてください。

トップ > 情報編集

コウバイネット

利用規約 ログアウト

会社情報		編集
会社名	株式会社入札トレーニング	
住所	1448678 東京都 大田区 西蒲田 1-1-1	
電話番号	033739 6118	

[編集]をクリック

初期登録は株式会社 PSI で行いますが、それ以降の変更作業は各参加企業にて変更してください。  
会社情報はバイヤー企業からお引合いを頂く契機になることがあります。最新の情報に更新してください。  
※「\*」のついている項目は必須となります。

トップ > 情報編集 > 編集

コウバイネット

利用規約 ログアウト

会社情報の編集を行います。以下の情報を入力してください\*の付いている項目は必須です。

会社名	株式会社入札トレーニング	
*会社名カナ	株式会社PSI	番号のフリガナを全半角カタカナ50文字以内で入力してください。
*会社区分	株式会社	
*本社郵便番号	1006331	半角数字、ハイフンいらず10の8文字以内 (例) 100-0005
*本社所在地(都道府県)	東京都	日本以外は「国外」を選択
*本社所在地(市区町村)	千代田区	(例) 千代田区
*本社所在地(番地)	丸の内丸の内ビルディング	(例) 丸の内 2-2-3
本社所在地(ビル名)		50文字以内の制限があります。 (例) 丸の内仲通りビル7F
代表者氏名		代表取締役社長、理事長、組合長、議事長などの氏名を入力。 持分会社の代表社員が法人の場合、「代表者」は当該法人の代表取締役(自然人)を入力して下さい。50文字以内の制限があります。 (例) 購買本部
代表者カナ		全半角カタカナで入力してください。 50文字以内の制限があります。 (例) コウバイネット
*代表電話番号	0362125288	半角数字、ハイフンいらず10で入力してください。20文字以内の制限があります。 (例) 03-612-5288

### 3) 担当者情報の更新・データ追加

担当者情報はログイン用の情報編集の他、案件に関するご連絡先の選定のために利用します。

※「販売担当品目」「サービスエリア」は案件のご案内先選定の際の重要な情報になります。

部署異動、管轄エリア外、担当外の品目のご案内が届く等の場合は、修正してください。

※「\*」のついている項目は必須となります。

利用規約 ログアウト

[トップ](#) > [情報編集](#)

会社情報									
会社情報							担当		
会社名	株式会社入社トレーニング								
住所	1440678 東京都 大田区 西蒲田 1-2-1								
電話番号	0337366118								

担当者									
担当氏名	部署	事業所	電話番号	役職	メールアドレス	パスワード	担当品目	状態	設定
山田太郎	購買部	本社	0362125288	部長	supp@psic.jp	7777	OA 総合ビルメンテナンス 石造 工務用設備(MRC) 飲料品・食料品 機器 (その他) アパレル 店舗什器 税務用品 販売促進用印刷物 販賣印刷 税務用品 フォークリフト コピー機	有効	<span style="border: 1px solid red; padding: 2px;">編集</span>

[編集]をクリック

利用規約 ログアウト

[トップ](#) > [情報編集](#) > [山田太郎](#) > [編集](#)

担当者情報の編集を行います。以下の情報を入力してください\*の付いている項目は必須です。

1

2

*担当氏名	山田太郎	50文字以内 (例) 購買太郎
*担当氏カナ	ヤマダタロウ	全角カタカナ50文字以内 (例) コウバイタロウ
販売担当品目	大分県 中分県 品目 属性	
*サービスエリア	関東 東京	属性
所属事業所名	本社	20文字以内 (例) 東京支社
*部署名	購買部	40文字以内 (例) 購買部
役職	部長	30文字以内 (例) 部長
所在地	本社と同じ	
*所在地郵便番号	1006331	検索
*所在地住所(都道府県)	東京都	日本以外「国外」を選択
*所在地住所(市区町村)	千代田区	15文字以内 (例) 千代田区
*所在地住所(番地)	丸の内丸の内ビルディング	100文字以内 (例) 丸の内 2-2-3
所在地住所(ビル名)		50文字以内 (例) 丸の内仲通りビル7F
*パスワード	7777	半角英数字8文字以上64文字以内
*所在地電話番号	0362125288	半角数字、ハイフンいすけの20文字以内 (例) 03-6212-5288
*所在地FAX番号	0362125287	半角数字、ハイフンいすけの20文字以内 (例) 03-6212-5288
*携帯電話番号	*所有していない 0	半角数字、ハイフンいすけの20文字以内 (例) 090-1111-1111 ※入力された番号にリアルタイムに管理画面から連絡がいきますので、ご協力をお願いします。
*主力客1	コンサルティング	
主力客2		100文字以内 (例) コンサルティング
主力客3		
主力客4		
主力客5		
*主要販売先1	株式会社A	
主要販売先2		500文字以内 (例) 株式会社A
主要販売先3		
主要販売先4		※クリエイターからの取引先評価の際に、非常に重要な選定要素となりますので、確力入力をお願いします
主要販売先5		
*主要仕入先1	株式会社B	
主要仕入先2		
主要仕入先3		500文字以内 (例) 株式会社B
主要仕入先4		
主要仕入先5		
アピールポイント		500文字以内

入力上の諸注意および記入例を参照ください。

保存

①販売者情報の担当品目の追加・修正

販売担当品目の[編集]をクリックすると、担当品目追加のポップアップが表示されます。

下記の表から選択してください。細かい品目ではなく大分類・中分類で選択いただくこともできます。

大分類	中分類	品目
紙袋	角底紙袋類	角底紙袋類各種
印刷	カタログ・パンフレット各種	ギフト用、館内案内用等
		製品カタログ
	ディスプレイ	ディスプレイ
	ペーパーナブキン	ペーパーナブキン
	メニュー表	
	ラベル・シール	物流用ラベル・値下げラベル等
	レーベル印刷	CD・DVD
	一式	一式
	事務用印刷物	その他伝票、帳票、封筒、名刺 等
		一式
	包装紙各種	包装紙各種
	印刷有り包装紙各種	印刷有り包装紙各種
	商業印刷物	会社案内、パンフレット等
	広報・IR用印刷物	広報・IR用印刷物
	無地包装紙各種	無地包装紙各種
テープ	印刷テープ各種	領収テープ・野菜用結束テープ等
	無地テープ各種	OPPテープ・クラフトテープ等
アウトソーシング	アウトソーシング管理(外性化)	ファシリティー・マネジメント
		人事
		経理
		総務
		請求・支払い代行
		購買
物流	オフィス移転(移転のみ)	梱包・搬出入等
	拠点間定期便	拠点間定期便
什器	オフィス什器	ブラインド
		一式
		汎用什器、パーテーション、デスク、チェア、テーブル、ホワイトボード、収納家具、ロッカー、耐火金庫、等
	オフィス内装	間仕切り(施工込)
		ネットワーク工事
	オフィス改装工事	内装工事
	オフィス移転バック	レイアウト変更・内装等(什器購入含む)
	バックヤード用鉄架台	移転・内装・什器・通信工事等含む
衛生用紙	衛生用紙	バックヤード用鉄架台
		店舗用什器
感熱紙	感熱紙各種	椅子
制服	制服・作業服(リネン)	トイレ用ペーパー・ティッシュ等
	制服・作業服(リース)	レジロール紙・FAXロール紙等
	制服・作業服(レンタル)	制服・作業服(リネン)
	制服・作業服(購入)	制服・作業服(リース)
		制服・作業服(レンタル)
リネン	レンタルマット	社内用制服・工場用作業服・靴等
コールセンター	コールセンター業務委託	社内用制服・工場用作業服・靴等、イベント用ユニフォーム、クリーニング、リース、レンタル
業務委託	業務委託(事務・軽作業等)	レギュラーマット、抗菌マット、吸塵・給水マット、マット除菌剤、等
	自動車運行管理	コールセンター業務委託
	調査	データ入力・製造ライン作業等
	顧客輸送業務	業務委託(その他)
人材派遣	人材派遣(事務・軽作業等)	自動車運行管理
	専門派遣	各種調査
健康診断	巡回式健康診断	顧客輸送業務
		事務作業等
電材	管球(一斉交換)	CAD・販売促進スタッフ・IT等
	管球(保守用)	巡回式健康診断
	管球(販売のみ)	検便検査
	配線材	蛍光灯・スポットライト等
	電子安定器	蛍光灯・スポットライト等
		管球
		配線材
		施工含まず

大分類	中分類	品目
電力	電力	省エネ(見直し)
		電力(PPS)
		電力(低圧)
産廃	産業廃棄物	産業廃棄物
家賃	オフィス・店舗賃料	オフィス・店舗賃料
	社宅管理業務	社宅管理業務
トナー	リサイクルトナー	プール式・リターン式
		リサイクルトナー
	純正トナー	プール式・リターン式
		純正トナー
オフィスサプライ	コピー用紙	ISO対応等
バイク便	バイク便	バイク便
現金輸送	現金輸送	現金輸送
社員引越	社員引越	社員引越
ポリ製品	ポリ袋各種	ポリ袋・傘袋・ゴミ袋等
	レジ袋	レジ袋
包装容器	フードバック	嵌合、非嵌合等
	ポリ容器・キャップ類	ポリ容器・キャップ類
	白トレイ	白トレイ
		白トレイ
トレーニング1	トレーニング2	トレーニング3
		時間制限型リバースオークションTR
		最終価格提示入札TR
総務	カーリース	カーリース
	リネン	レンタカー
		タオル
	出張旅費	海外出張旅費
コピー機	コピー機本体及びカウンター料金	コピー機本体 及びカウンター料金
		コピー機本体及びカウンター料金
販促	装飾	装飾
	販促物	ショッピングバッグ類
計数機・両替機	両替機	両替機
	計数機	計数機
	計数機・両替機	計数機・両替機
OA	PC	ハード・指定ソフトインストール・導入・保守等
	コピー機(リース・買取 双方可能)	リース料金・カウンター料金・中途解約手数料等含む
	サーバー	サーバー
	シュレッダー	シュレッダー
	ファックス専用機	ファックス専用機
	プリンタ	周辺機器含む
	プロジェクター	プロジェクター
総合ビルメンテナンス	オフィス系清掃	その他オフィス系清掃、床・天井・内壁、トイレ・洗面所、ブラインド・照明器具、ガラス清掃等
		一式
		定期清掃
		日常清掃
	一式	一式
		総合ビルメンテナンス
	植栽	植栽
	機械警備	オフィス・店舗・ホテル・駐車場・倉庫等
	点検業務	その他点検、空調設備・汚水槽・空気環境測定、自動扉点検・ポンプ機械類保守 等
		エスカレーター
		エレベーター
		一式
		消防設備(法定点検)
	社員寮運営委託	社員寮運営委託
	警備	その他警備
		ビル警備
		一式
		店舗警備
		私服警備
		集配金業務
		駐車場警備
		駐車場警備(サービス警備)
	防虫防鼠	防虫防鼠
	電気保安	電気保安

大分類	中分類	品目
ビルメンテナンス	定期清掃	ワックス剥離・塗布等
	日常清掃	日常清掃
	法定点検各種	消防設備、電気保安、エレベータ、エスカレータ、防虫防鼠
	環境衛生管理業務	環境衛生管理業務
	設備保守・点検	配電盤、冷ケース、その他
	駐車場管理	駐車場管理
工事	LAN工事	LAN工事
	サイン・看板工事	サイン・看板工事
	原状復帰工事	原状復帰工事
	店舗設計施工・ディスプレイ	アパレル・外食
	建材	プレカット材
	改装・改修工事	スプリンクラー工事
		内装工事
		化粧室・横引き配管工事
		外壁・床工事
		店舗・オフィス・工場・倉庫（＊原則既存取引先中心にて実施。希望により新規取引先候補企業調査。）
		改装工事
		自動ドア化工事
	新築工事	店舗・オフィス・工場・倉庫
	空調工事	空調機切り替え工事・ダクト工事等
	給排水工事	給排水工事
	解体工事	解体工事
冷蔵機器	冷ケース	・設置込みと設定なしあり 冷蔵設備
空調機器	空調機器	空調機器
清掃器具	バフイングマシン（ポリッシャー）	個別をダスキンより種類、機器
	清掃用具	モップ、クロス、箒、ワイパー、リーチポール、クリーナー、ブラシ、ローラー絞り機、ドライヤー、手袋、等
洗剤	アルコール製剤	アルコール製剤
	ワックス	リンレイ、ジョンソンよりワックスの種類を
	中性洗剤	中性洗剤
	次亜塩素酸(漂白剤)	次亜塩素酸(漂白剤)
	洗剤	洗剤
	食器洗浄器用洗剤	食器洗浄器用洗剤
設備・建築資材	アスファルト	アスファルト
	アルミダイキャスト副資材	
	各種建築資材	床材・天井材・シャッター等
倉庫	資材用倉庫代	
文書保管	文書保管	文書保管業務：保存文書、フィルム、磁気テープ、カルテ、地図等ケース保管貨物
梱包資材	オリコン	オリコン
	ストレッチフィルム	ストレッチフィルム
	ダンボール	ダンボール
	ダンボールプラスチック	ダンボールプラスチック
	パレット	コンテナ
		パレット
		フレコン
	ビニールカバー	ビニールカバー
	ポリ系梱包資材	気泡緩衝材
	梱包用テープ・ラベル・PPバンド等	梱包用テープ・ラベル・PPバンド等
通信	紙系梱包資材	緩衝材、商品梱包用紙
	IP電話(ゲートウェイ)	要初期投資
	IP電話(セントレックス)	要初期投資 電話交換機
	PBX	PBX
	VPN	VPN
	ブロードバンド	ブロードバンド
	一式	一式
	固定電話	IP電話
		マイライン
		一式
	携帯電話	直回収線 NTT,KDDI,ソフトバンク、イーモバイル、ウィルコム
リース	リース料率	リース料率

大分類	中分類	品目
カーリース	一式 車体、保険、メンテナンス、リース料率等	複数メーカー対応可
	一式 車体、保険、メンテナンス、リース料率等	単独メーカーのみ対応
社用車	メンテナンスのみ	メンテナンスのみ
バイクリース	一式、車体、保険、メンテナンス、リース料率等	一式、車体、保険、メンテナンス、リース料率等
店舗什器	その他店舗用什器類(購入)	かご・カート・灰皿・かさたて・ブックシェルフ・電話機・マテハン・アクリル什器
	ゴンドラ什器	ショッピングカート・買い物籠
	バックヤード用汎用什器	設置込み
	店舗什器	パイプカーゴ車
厨房機器	厨房機器	ロッカー・テーブル・椅子等
	倉庫内作業	店舗什器
物流業務	宅配便	業務用冷蔵庫・システムキッチン。設計・施工他
	運送(陸送)	搬入・搬出・ピッキング・等
		メール便
		宅配便
		海外宅配便(クーリエサービス)
		チャーター便(専属輸送)
		低温物流
		危険品便
		混載便・定期配送・長距離輸送・横持ち・等
		発送代行
フォークリフト	バッテリー、ガソリン、ディーゼル、LPG,天然ガス式等	貴重品便
	ハンディーターミナル	配送便
物流機材	ラックシステム	バッテリー、ガソリン、ディーゼル、LPG,天然ガス式等
商業印刷	チラシ(デザイン・印刷・紙)	ハンディーターミナル
販売促進用印刷物	DM	ラックシステム
	印刷	チラシ(デザイン・印刷・紙)
		DM(印刷・封入・投函)
		DM(封入・投函)
		カタログ・パンフレット各種
	折込	チラシ(印刷・紙)
	販促品	紙の分離発注
サービス	IDC	POP印刷
	システム構築	新聞チラシ折込
	ホームページ作成	ノベルティー(ティッシュ・うちわ、その他)
	レンタルサーバー	ノボリ・横断幕
	業務委託	IDC
		システム構築
アパレル	副資材	ホームページ作成
	商標資材	レンタルサーバー
		ヘルプデスク
		伝票入力業務委託
機器(その他)	BGAリワーク設備	ハンガー
	コンプレッサー	一式
	リフロー炉	下げ札
	半田印刷検査装置	織ネーム
	発注機材	BGAリワーク設備
	窒素ガス発生装置	コンプレッサー
	防犯カメラ	N2対応リフロー炉
POS	POS	半田印刷検査装置
自動車部品	自動車部品	発注機材
	調理用品	窒素ガス発生装置
	食堂業務委託	防犯カメラ
飲料品・食料品	飲料品	POS機器一式
		タイヤ
衛生用品	衛生用品	バッテリー
ガス	プロパンガス	薪・炭
	高圧ガス	食堂業務委託
帳合業務		オフィスコーヒーサービス
固定費	固定費	衛生用品
仕入消耗品		プロパンガス
損害保険	傷害保険	高圧ガス(特殊ガス、ドライアイスなど)＜/A＞
	火災保険	



大分類	中分類	品目
安全保護具		
ウエス	ウエス1	ウエス・ワイパー タクロス
下水道	下水道	下水道料金
石油	その他のオイル	その他のオイル(潤滑油)
	重油・軽油	重油・軽油
工場用副資材(MRO)	拭取資材	ウエス
機械備品	機械備品	ねじ 研磨剤、研削・研磨材・それに類する機械工具 継手、スイッチ、フィルター、ケーブル類
クレジットカード	クレジットカード	クレジットカード

## ②担当者情報のサービスエリアの追加・修正

[サービスエリアを登録]をクリックすると、ポップアップが表示されます。

対応エリアを選択、詳細がある場合には備考欄に直接入力し、[登録]をクリックしてください。

サービスエリア登録

エリア名	備考		
全国	<input type="text"/>	登録	削除
北海道	<input type="text"/>	登録	削除
東北	<input type="text"/>	登録	削除
関東	東京	更新	削除
甲信越	<input type="text"/>	登録	削除
東海	<input type="text"/>	登録	削除
北陸	<input type="text"/>	登録	削除
近畿	<input type="text"/>	登録	削除
中国	<input type="text"/>	登録	削除
四国	<input type="text"/>	登録	削除